

# 救 急 の 概 況

## 1 救急業務体制

### (1) 救急業務の実施体制

本県では、平成元年4月1日以降、全ての市町村において救急業務が実施されており、いずれも常備化されている。平成29年4月1日現在、救急業務の実施体制は、救急隊70隊（うち救急救命士運用隊70隊）、救急自動車90台（うち高規格救急自動車90台）、救急隊員1,122名（うち運用救急救命士369名）となっており、救急救命士の増加による救急体制の充実が進んでいる。（第6-2表）

#### ○救急業務体制の推移

		各年4月1日現在								
		H2	H7	H12	H17	H25	H26	H27	H28	H29
救 急 自 動 車	救 急 隊	74	77	79	85	87	86	89	89	90
	うち運用救急救命士	—	15	114	210	338	344	346	352	369

### (2) 救急医療機関

平成29年4月1日現在、告示された救急医療機関は68であり、うち国立5、公立17、公的9、私的37となっている。（第6-3表、第6-4表）

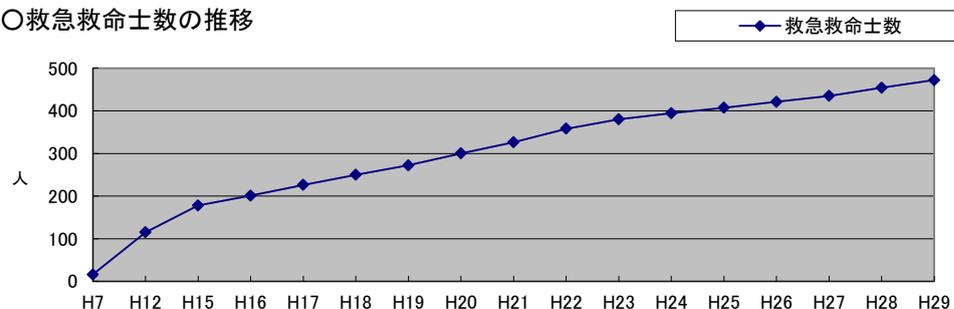
### (3) 救急業務の高度化

救命率の向上を図るため、平成3年8月に「救急救命士法」が制定され、各消防本部においては、高度救急業務に対応するべく救急救命士の養成、高規格救急自動車の導入等に取り組んでおり、平成29年4月1日現在で、救急救命士有資格者472名、高規格救急自動車90台となっている。

一方、県においては、救急業務の高度化を図るため平成8年度より「山口県救急業務高度化推進協議会」を設置、平成16年に始まった救急救命士の行う救命処置の範囲の拡大（気管挿管、薬剤投与等）に伴い、その実施態勢の整備を進め、気管挿管認定救急救命士は259名、薬剤投与を行うことができる救急救命士は428名となっている。

また、これらの救命処置の範囲拡大は、地域のメディカルコントロール（MC）体制の確立が前提であり、県内5つの地域MC協議会を中心として、各地域ごとにMC体制の充実のための具体的な取組みを進めている。

#### ○救急救命士数の推移



## 2 救急出場件数・搬送人員

平成28年中の救急出場件数は68,699件で前年比2.1%の増加、搬送人員は61,509人で前年比1.3%の増加となっている。（第6-5表）

搬送人員を年齢階層別に見ると、高齢者（満65歳以上）が40,421人と最も多く、65.7%を占める。また、傷病程度別に見ると、中等症が29,900人と最も多く、48.6%を占め、重症者は4,835人で7.9%を占めている。（第6-8表）

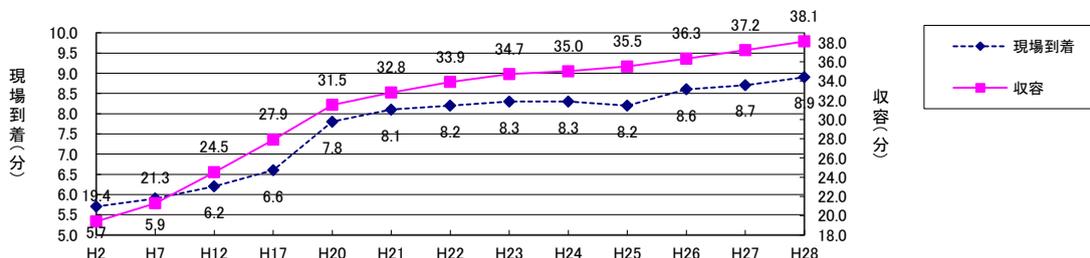
発生場所別では、住宅が34,338人と55.8%を占め、次いで公衆出入場所の18,067人となっている。（第6-9表）

### 3 現場到着・収容所要時間の状況

救急隊の出動から現場へ到着するまでに要した時間は平均で8.9分で前年に比べて0.2分の増加となっている。(第6-13表)

また、医療機関等へ収容するまでに要した時間は平均で38.1分で、前年に比べて0.9分の増加となっている。(第6-14表)

○現場到着・収容所要時間の推移



### 4 救急隊員の行った応急処置の状況

救急隊員が応急処置を行った救急患者は61,165人(搬送人員の99.4%)である。また、不搬送となった傷病者のうち、現場で応急処置を行った者は1,270人となっている。(第6-15表、第6-16表)

### 5 転送に係る搬送の状況

搬送件数のうち転送されたのが341件あり、その理由として最も多いのは処置困難(204件)である。(第6-17表)

※「転院搬送」と「転送」

「転院搬送」とは、一旦医療機関に収容された者を他の医療機関に搬送することで、「転送」とは、搬送中の傷病者が処置困難等の理由により、一の医療機関に収容されずにそのまま他の医療機関に搬送されること。

### 6 応急手当普及啓発活動の状況

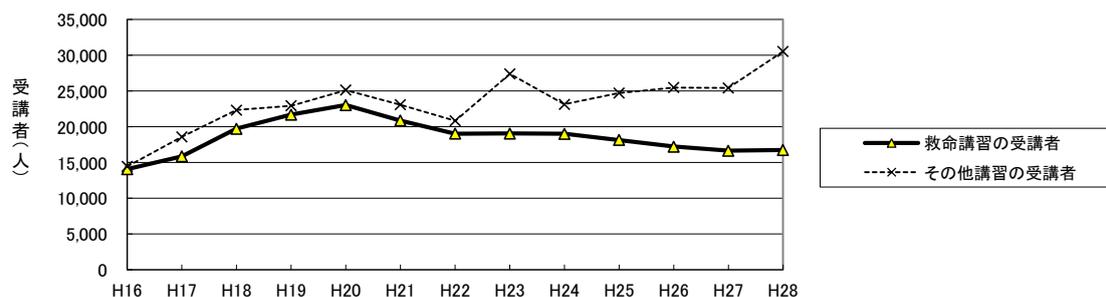
救命率の向上のためには、救急救命士の処置範囲の拡大等による救急業務の高度化のみでなく、事故現場に居合わせた住民等(バイスタンダー)による的確・迅速な応急手当が不可欠である。そこで、各消防本部により救命講習等が実施され、平成28年は普通救命講習Ⅰを14,346人、普通救命講習Ⅱを1,576人、普通救命講習Ⅲを614人、上級救命講習を212人、その他の講習(含む「救命入門コース」)を30,530人がそれぞれ受講した。(第6-19表)

○救命手当講習と受講者の推移

	H18	H19	H20	H21	H22	H23	H24	H25	H26	H27	H28
救命講習の回数	924	1,028	1,063	934	915	931	905	906	856	813	831
その他講習の回数	633	642	704	682	634	807	790	816	870	901	991
救命講習の受講者	19,723	21,682	23,025	20,870	19,022	19,044	19,005	18,145	17,215	16,648	16,748
その他講習の受講者	22,325	22,934	25,121	23,078	20,847	27,407	23,130	24,702	25,487	25,411	30,530

※平成24年から、「救命講習」に「普通救命講習Ⅲ」が、「その他講習」に「救命入門コース」が追加されている。

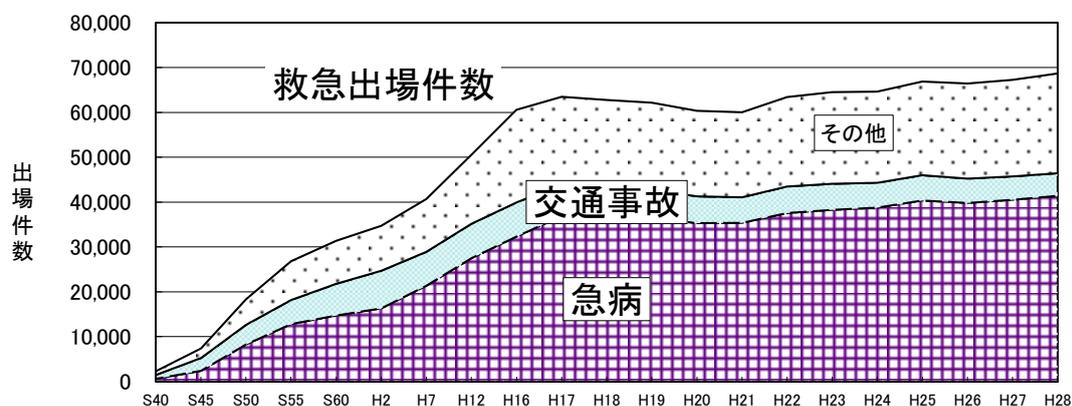
○救命講習受講者の推移



第6-1表 救急出場件数及び搬送人員の推移

年別	救急出場件数(A)			救急搬送人員			(A)のうち交通事故による 出場件数(B)	(A)に対する(B)の構 成比	(A)のうち急 病による出場 件数(C)	(A)に対する(C)の構 成比	備考 (実施市町村)
	件数 (A)	指数	対前年 増減率	人員	指数	対前年 増減率					
S40	2,330	13	53.5	2,053	12	59.8	854	36.7	624	26.8	9市1町
S45	7,417	40	14.5	6,862	39	16.8	2,872	38.7	2,406	32.4	12市1町
S50	18,332	100	14.4	17,769	100	14.4	4,410	24.1	8,264	45.1	〃
S55	26,867	147	5.8	25,931	146	8.1	5,353	19.9	12,837	47.8	〃
S60	31,406	171	4.9	30,395	171	4.3	7,055	22.5	14,746	47.0	7組合8市1町
H2	34,755	190	4.0	33,982	191	4.3	8,367	24.1	16,330	47.0	8組合7市1町
H7	40,701	222	7.6	39,499	222	7.4	7,548	18.5	21,388	52.5	8組合7市1町
H12	50,559	276	4.5	48,761	274	4.7	7,679	15.2	27,492	54.4	9組合6市1町
H16	60,585	330	4.4	57,555	324	3.9	7,583	12.5	32,345	53.4	5組合8市
H17	63,501	346	4.8	60,311	339	4.8	6,974	11.0	36,946	58.2	4組合9市
H18	62,767	342	△ 1.2	59,359	334	△ 1.6	6,499	10.4	36,783	58.6	〃
H19	62,185	339	△ 0.9	58,507	329	△ 1.4	6,300	10.1	36,488	58.7	3組合10市
H20	60,358	329	△ 2.9	56,328	317	△ 3.7	5,946	9.9	35,338	58.5	〃
H21	60,043	328	△ 0.5	55,526	312	△ 1.4	5,679	9.5	35,395	58.9	〃
H22	63,453	346	5.7	58,662	330	5.6	5,880	9.3	37,596	59.3	〃
H23	64,508	352	1.7	59,167	333	0.9	5,793	9.0	38,287	59.4	〃
H24	64,644	353	0.2	59,017	332	△ 0.3	5,523	8.5	38,798	60.0	4組合8市
H25	66,895	365	3.5	60,675	341	2.8	5,662	8.5	40,353	60.3	〃
H26	66,425	362	△ 0.7	60,247	339	△ 0.7	5,431	8.2	39,814	59.9	〃
H27	67,292	367	1.3	60,743	342	0.8	5,230	7.8	40,534	60.2	〃
H28	68,699	375	2.1	61,509	346	1.3	5,028	7.3	41,406	60.3	〃

救急出場件数の推移



第6-2表体制

	実施市町数 (構成市町数)					救急自動車			救急隊数				救急隊員数		
				うち委託 市町数		計	うち 高規格 救急 自動車	うち 非常用 救急 自動車	総数	救急救命士を運用し ている隊		救命士を 運用して いない隊	計	専任	兼任
	計	市	町	市	町					常 運 用	一 部 運 用				
県計	20	14	6		1	90	90	13	70	69	1		1,122	174	948
下関市	1	1				13	13	3	10	10			226	77	149
山口市	1	1				11	11	2	9	9			146	27	119
萩市	2	1	1		1	6	6	1	6	6			53	10	43
防府市	1	1				6	6	1	3	3			65	10	55
下松市	1	1				4	4	1	2	2			35		35
長門市	1	1				3	3		3	3			48		48
美祢市	1	1				4	4	1	3	2	1		47		47
周南市	1	1				10	10	1	6	6			138		138
柳井地区広域 消防組合	4	1	3			7	7		7	7			103	4	99
光地区 消防組合	3	2	1			5	5	1	4	4			66		66
岩国地区 消防組合	2	1	1			10	10		8	8			81	9	72
宇部・山陽 小野田消防局	2	2				11	11	2	9	9			114	37	77

※ 本県の市の数は「13」であるが、この表において市の合計が「14」となっているのは、周南市の一部地区について、光地区消防組合を構成していることから重複して計上されているため。

の 現 況

平成29年4月1日現在

資格別消防職員数																
合 計	救急Ⅰ課程 修了者		救急Ⅱ課程 修了者		救急標準課程 修了者		救急救命士									
	うち救急 隊員		うち救急 隊員		うち救急 隊員		うち気管 挿管認定	うち薬剤 投与可能	うち拡大2 行為可能	うち救急 隊員	救命士 として 運用	救命士 として 非運用				
1,887	1,122	84	12	277	79	1,054	645	472	259	428	329	386	369	17	県 計	
309	226	22	7	44	18	166	124	77	21	63	52	77	65	12	下 関 市	
232	146	18	2	21		127	91	66	39	59	51	53	53		山 口 市	
84	53	1		12	2	45	31	26	8	25	22	20	20		萩 市	
128	65	9	1	27	3	59	35	33	24	29	26	26	26		防 府 市	
61	35	1		10	4	35	19	15	10	15	10	12	12		下 松 市	
65	48			6		39	36	20	3	17	11	12	11	1	長 門 市	
59	47			16	11	29	25	14	11	14	10	11	11		美 祿 市	
198	138	1		48	24	96	70	53	45	48	37	44	41	3	周 南 市	
142	103			11	1	96	74	35	23	34	22	28	28		柳井地区広域 消 防 組 合	
109	66			16	5	59	38	34	28	27	17	23	23		光 地 区 合 消 防 組 合	
216	81			14		157	50	45	10	44	35	31	31		岩 国 地 区 合 消 防 組 合	
284	114	32	2	52	11	146	52	54	37	53	36	49	48	1	宇 部 ・ 山 陽 小 野 田 消 防 局	

※ 「拡大2行為」とは、心肺停止前の傷病者  
に対する静脈路確保、薬剤投与及びブドウ  
糖投与の実施をいう。

第6-3表 医療機関数

平成29年4月1日現在

	合計	救急医療機関						その他の医療機関					
		計	国立	公立	公的	私的		計	国立	公立	公的	私的	
						病院	診療所					病院	診療所
県計	1,296	68	5	17	9	34	3	1,228	2	29	11	80	1,106
下関市	308	11	2	2	2	4	1	297				17	280
山口市	148	8			3	5		140			1	8	131
萩市	62	4		1		3		58	1	19	7	3	28
防府市	76	7		1		6		69		1		3	65
下松市	46	2				2		44			2	1	41
長門市	24	3			1	2		21		1		3	17
美祿市	17	3		2			1	14				1	13
周南市	131	5		1	1	3		126		1	1	11	113
柳井地区広域消防組合	65	5		3	1		1	60	1	4		4	51
光地区消防組合	46	3		2		1		43		2		3	38
岩国地区消防組合	147	5	1	2		2		142				12	130
宇部・山陽小野田消防局	226	12	2	3	1	6		214		1		14	199

第 6-4 表 救急医療機関(救急告示医療機関)一覧

平成29年4月1日現在

消防本部名	病 院 ・ 診 療 所		消防本部名	病 院 ・ 診 療 所		
	名 称	所 在 地		名 称	所 在 地	
下関市	国立病院機構 関門医療センター	下関市長府外浦町1-1	美祢市	美祢市立病院	美祢市大嶺町東分1313-1	
	光風園病院	下関市長府才川2-21-2		美祢市立美東病院	美祢市美東町大田3800	
	山口県済生会 下関総合病院	下関市安岡町8-5-1		松永救急クリニック	美祢市大嶺町東分字沖田1210-1	
	下関市立市民病院	下関市向洋町1-13-1	周南市	地域医療機能推進機構 徳山中央病院	周南市孝田町1-1	
	佐島医院	下関市田中町14-18		地域医療支援病院オープンシ テム 徳山医師会病院	周南市東山町6-28	
	地域医療機能推進機構 下関医療センター	下関市上新地町3-3-8		周南市立新南陽市民病院	周南市宮の前2-3-15	
	医療法人星の里会 岡病院	下関市小月本町2-15-20		徳山病院	周南市新宿通1-16	
	山崎病院	下関市長府江下町2-10		医療法人緑山会 鹿野博愛病院	周南市鹿野下1161-1	
	長府病院	下関市長府中之町2-4		柳井地区広域消 防組合	山口県厚生農業協同組合連合会 周東総合病院	柳井市古開作1000-1
	下関市立豊田中央病院	下関市豊田町大字矢田365-1	周防大島町立橋病院		周防大島町西安下庄3920-17	
山口県済生会豊浦病院	下関市豊浦町大字小串7-3	周防大島町立大島病院	周防大島町小松1415-1			
山口県済生会 山口総合病院	山口市緑町2-11	周防大島町立東和病院	周防大島町西方571-1			
総合病院 山口赤十字病院	山口市八幡馬場53-1	平生クリニックセンター	平生町平生ヶ569-12			
山口市	医療法人社団水生会 柴田病院	山口市大内矢田385	光地区 消防組合	光市立光総合病院	光市虹ヶ浜2-10-1	
	医療法人社団曙会 佐々木外科病院	山口市泉都町9-13		光市立大和総合病院	光市岩田974	
	山口県厚生農業協同組合連合 会 小郡第一総合病院	山口市小郡下郷862-3		医療法人陽光会 光中央病院	光市島田2-22-16	
	医療法人社団清仁会 林病院	山口市小郡下郷751-4	岩国地区 消防組合	医療法人 岩国病院	岩国市岩国3-2-7	
	医療法人社団向陽会 阿知須同仁病院	山口市阿知須4241-4		国立病院機構 岩国医療センター	岩国市愛宕町1-1-1	
	医療法人協愛会 阿知須共立病院	山口市阿知須4171-1		岩国市医療センター 医師会病院	岩国市室の木町3-6-12	
	医療法人医誠会 都志見病院	萩市江向413-1		岩国市立錦中央病院	岩国市錦町広瀬1072-1	
	玉木病院	萩市瓦町1		岩国市立美和病院	岩国市美和町洪前1776	
萩市	萩むらた病院	萩市今古萩町30-1	宇部・山陽小野 田消防局	社会医療法人 尾中病院	宇部市常盤町2-4-5	
	萩市民病院	萩市榑3460-3		医療法人博愛会 宇部記念病院	宇部市上町1-4-11	
	防府市	山口県立総合医療センター		防府市大崎77	医療法人社団 宇部興産中央病院	宇部市西岐波750
		医療法人康淳会 緑町三祐病院		防府市緑町1-5-29	山口大学 医学部附属病院	宇部市南小串1-1-1
医療法人博愛会 山口博愛病院		防府市お茶屋町2-12		医療法人聖比留会 セントヒル病院	宇部市今村北3-7-18	
医療法人財団神徳会 三田尻病院	防府市お茶屋町3-27	医療法人聖比留会 厚南セントヒル病院		宇部市妻崎開作108		
医療法人社団松友会 松本外科病院	防府市天神2-1-44	医療生活協同組合健文会 宇部協立病院		宇部市五十目山町16-23		
医療法人米沢記念 桑陽病院	防府市車塚町3-20	国立病院機構 山口宇部医療センター		宇部市東岐波685		
(一財)防府消化器病センター 防府胃腸病院	防府市駅南町14-33	宇部西リハビリテーション病院		宇部市大字沖ノ旦797		
下松市	医療法人緑山会 下松中央病院	下松市古川町3-1-1		山陽小野田市民病院	山陽小野田市東高泊1863-1	
	社会医療法人同仁会 周南記念病院	下松市生野屋南1-10-1	山口労災病院	山陽小野田市小野田1315-4		
長門市	医療法人人生山会 齋木病院	長門市東深川134	小野田赤十字病院	山陽小野田市小野田3700		
	医療法人社団成蹊会 岡田病院	長門市東深川888				
	山口県厚生農業協同組合連合 会 長門総合病院	長門市東深川85				

第6-5表 救急

	計	救 急 出 場 件 数											そ の 他			
		火 災	自 然 災 害	水 難	交 通 事 故	労 働 災 害	運 動 競 技	一 般 負 傷	加 害	自 損 行 為	急 病	搬 送 院	搬 送 師	等 資 機 材	そ の 他	
																搬 送 院
県 計	68,699	228	5	78	5,028	632	498	10,381	246	520	41,406	8,680	124	5	868	
下 関 市	15,348	30		12	869	126	55	2,340	53	105	9,311	2,269	1	1	176	
山 口 市	8,781	56		4	709	94	85	1,282	33	80	5,164	1,204	1		69	
萩 市	2,922	5		8	155	40	9	486	6	14	1,626	536	1	4	32	
防 府 市	4,494	1		5	420	29	42	668	17	33	2,741	466			72	
下 松 市	2,443	2		4	181	42	10	338	8	13	1,582	259			4	
長 門 市	1,857	3	3	7	93	19	15	309	6	12	1,185	197			8	
美 祢 市	1,345	13			106	12	4	195	3	11	753	245			3	
周 南 市	6,353	32	1	9	532	68	124	891	35	47	3,951	624			39	
柳井地区広域消防 防 組 合	3,637	12		6	232	26	26	624	6	24	2,189	454	2		36	
光 地 区 消 防 組 合	3,926	5		2	306	39	25	597	5	17	2,457	436			37	
岩 国 地 区 消 防 組 合	7,599	38		5	605	55	32	1,091	25	57	4,430	1,023	3		235	
宇 部 ・ 山 陽 小 野 田 消防局	9,994	31	1	16	820	82	71	1,560	49	107	6,017	967	116		157	

# 活動の状況

平成28年中

計	救 急 搬 送 人 員											県	計
	火 災	自 然 災 害	水 難	交 通 事 故	労 働 災 害	運 動 競 技	一 般 負 傷	加 害	自 損 行 為	急 病	そ の 他		
61,509	44	4	40	4,682	608	435	9,442	178	338	37,048	8,690		
14,092	4		7	863	126	56	2,183	38	75	8,469	2,271	下	関 市
8,047	7		2	651	89	85	1,190	24	52	4,740	1,207	山	口 市
2,791	2		6	152	39	9	471	6	8	1,562	536	萩	市
4,166			3	412	31	48	630	13	21	2,544	464	防	府 市
2,282	2			179	42	10	316	6	9	1,458	260	下	松 市
1,779	3	3	5	87	19	14	292	5	7	1,146	198	長	門 市
1,265				103	12	3	187	3	5	707	245	美	祢 市
5,496	2		7	467	65	62	794	23	24	3,426	626	周	南 市
3,301	3		1	223	23	24	589	4	14	1,966	454	柳井地区広域消 防組	合
3,634	3		2	309	38	25	554	4	8	2,254	437	光地地区消 防組	合
6,777	11		2	591	52	32	1,003	24	39	3,998	1,025	岩国地区消 防組	合
7,879	7	1	5	645	72	67	1,233	28	76	4,778	967	宇部・山陽 小野田消防局	

## 第 6-6 表 月 別

平成28年中

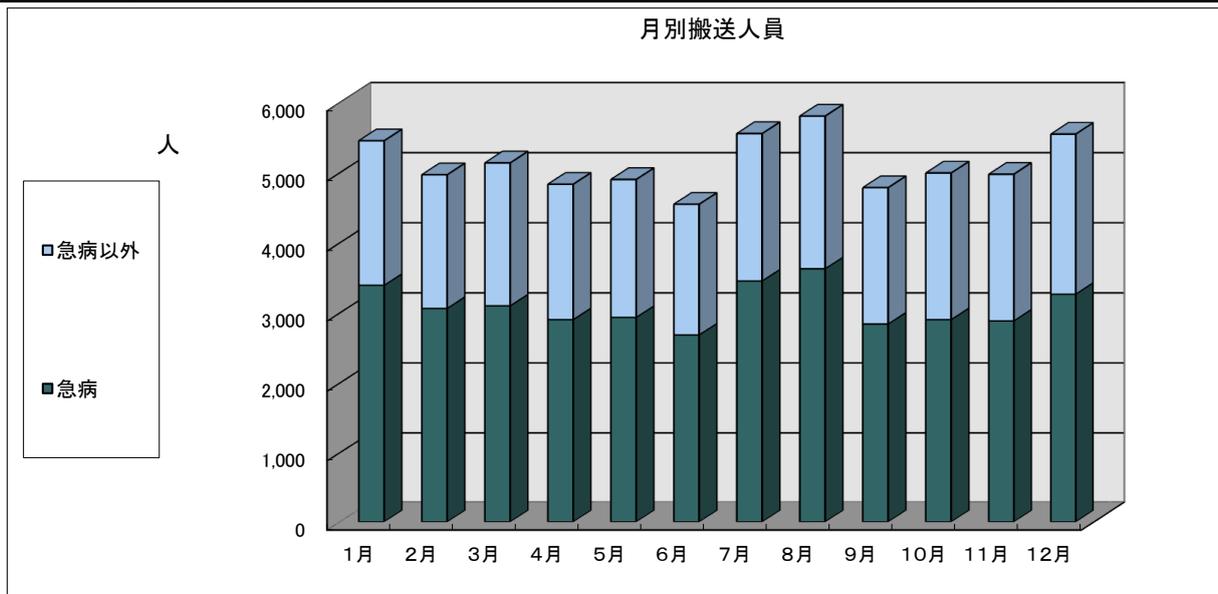
	月 別 搬 送 人 員												
	計	1月	2月	3月	4月	5月	6月	7月	8月	9月	10月	11月	12月
県 計	61,509	5,454	4,969	5,138	4,833	4,901	4,548	5,557	5,806	4,785	4,994	4,976	5,548
下 関 市	14,092	1,260	1,200	1,185	1,110	1,105	1,092	1,275	1,380	1,060	1,103	1,112	1,210
山 口 市	8,047	686	609	669	667	648	551	724	773	635	660	660	765
萩 市	2,791	256	204	205	215	196	211	272	270	210	248	229	275
防 府 市	4,166	359	331	341	370	323	320	362	371	322	332	359	376
下 松 市	2,282	203	198	190	176	186	178	214	207	176	180	177	197
長 門 市	1,779	166	133	141	157	154	120	146	189	139	148	134	152
美 祢 市	1,265	121	99	122	86	104	100	105	110	96	99	119	104
周 南 市	5,496	498	437	454	407	449	414	490	500	448	444	449	506
柳井地区広域 消 防 組 合	3,301	297	271	284	255	266	214	279	338	279	276	269	273
光地区消防組合	3,634	323	298	318	250	284	280	303	327	314	277	318	342
岩国地区消防組合	6,777	554	563	587	514	546	477	643	614	540	555	549	635
宇 部 ・ 山 陽 小 野 田 消 防 局	7,879	731	626	642	626	640	591	744	727	566	672	601	713

# 搬送人員

平成28年中

	計	事 故 種 別											
		1月	2月	3月	4月	5月	6月	7月	8月	9月	10月	11月	12月
県 計	61,509	5,454	4,969	5,138	4,833	4,901	4,548	5,557	5,806	4,785	4,994	4,976	5,548
火 災	44	3	7	4	3	2	2	3	9	1	4	3	3
自 然 災 害	4	1			1	2							
水 難	40	4	2	4	3	2		8	5	5	1	5	1
交 通 事 故	4,682	326	339	353	369	381	371	445	438	411	431	367	451
労 働 災 害	608	38	44	49	30	42	54	64	73	55	52	55	52
運 動 競 技	435	10	17	23	37	58	38	52	52	35	36	45	32
一 般 負 傷	9,442	874	726	795	748	743	690	811	763	721	818	841	912
加 害	178	15	12	12	12	17	12	19	21	11	17	13	17
自 損 行 為	338	28	31	32	33	30	32	22	23	31	26	22	28
急 病	37,048	3,392	3,063	3,099	2,902	2,934	2,684	3,454	3,628	2,840	2,903	2,884	3,265
そ の 他	8,690	763	728	767	695	690	665	679	794	675	706	741	787

月別搬送人員



## 第 6-7 表 時 間 帯

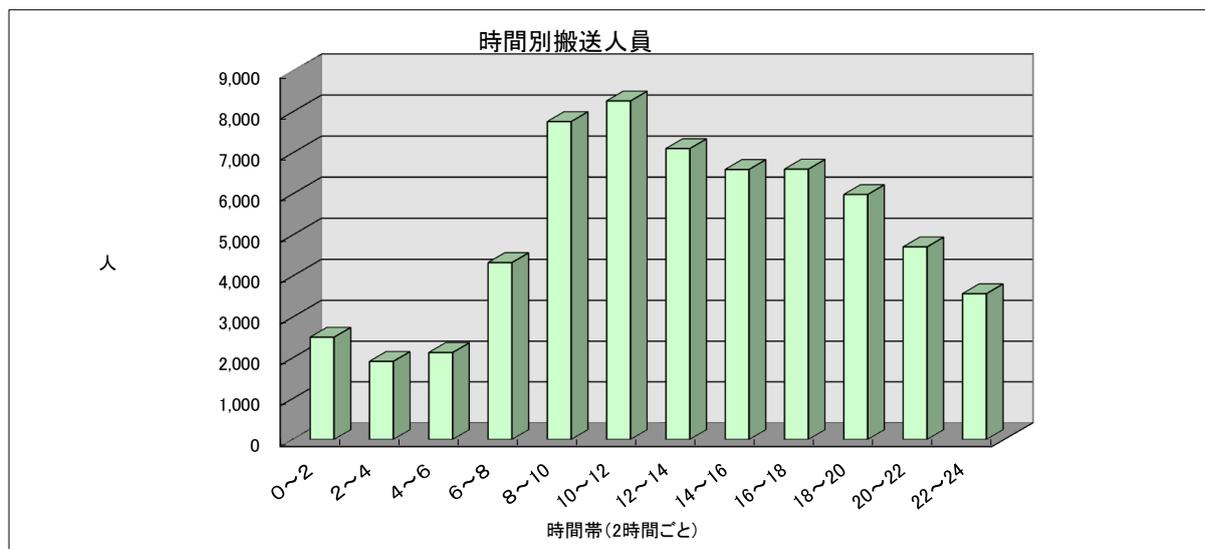
平成28年中

	時 間 帯 別 搬 送 人 員												
	計	0~2	2~4	4~6	6~8	8~10	10~12	12~14	14~16	16~18	18~20	20~22	22~24
県 計	61,509	2,510	1,917	2,133	4,330	7,766	8,268	7,107	6,599	6,606	5,988	4,712	3,573
下 関 市	14,092	573	444	434	925	1,725	1,981	1,690	1,543	1,584	1,321	1,059	813
山 口 市	8,047	323	244	279	558	1,000	1,044	896	843	868	792	671	529
萩 市	2,791	100	80	98	172	363	386	342	324	282	291	197	156
防 府 市	4,166	197	133	143	281	515	556	480	410	452	424	330	245
下 松 市	2,282	78	77	82	179	287	317	260	241	247	212	177	125
長 門 市	1,779	73	52	65	140	254	230	230	186	162	173	129	85
美 祿 市	1,265	41	38	43	84	176	181	170	139	120	126	85	62
周 南 市	5,496	233	174	206	421	661	727	592	624	586	514	405	353
柳井地区広域 消防組合	3,301	109	96	109	265	444	439	381	380	314	346	244	174
光 地 区 消防組合	3,634	168	95	145	264	490	447	384	391	390	385	276	199
岩 国 地 区 消防組合	6,777	269	212	227	477	835	935	805	743	748	622	544	360
宇 部 ・ 山 陽 小 野 田 消防局	7,879	346	272	302	564	1,016	1,025	877	775	853	782	595	472

# 別搬送人員

平成28年中

	計	事故種別											
		0~2	2~4	4~6	6~8	8~10	10~12	12~14	14~16	16~18	18~20	20~22	22~24
県計	61,509	2,510	1,917	2,133	4,330	7,766	8,268	7,107	6,599	6,606	5,988	4,712	3,573
火災	44	3		1	1	6	1	4	6	3	5	10	4
自然災害	4				1		1	2					
水難	40		2	2	1	3	9	6	3	6	6	2	
交通事故	4,682	112	58	101	422	566	566	534	584	705	574	291	169
労働災害	608	9	6	14	15	110	132	81	106	75	38	9	13
運動競技	435				1	43	110	91	85	60	25	19	1
一般負傷	9,442	298	215	285	686	1,410	1,217	1,035	1,059	1,088	958	683	508
加害	178	24	13	8	6	5	12	13	11	8	21	24	33
自損行為	338	19	18	11	24	36	28	34	20	39	42	23	44
急病	37,048	1,941	1,512	1,645	3,057	4,475	4,021	3,722	3,473	3,475	3,788	3,350	2,589
その他	8,690	104	93	66	116	1,112	2,171	1,585	1,252	1,147	531	301	212



第6-8表 年齢別・傷病程度別搬送人員

平成28年中

	計	年齢別					傷病程度別				
		新生児 (生後28日 未満)	乳幼児 (生後28日 以上満7歳 未満)	少年 (満7歳以上 満18歳未 満)	成人 (満18歳以 上満65歳未 満)	高齢者 (満65歳以 上)	死亡	重症	中等症	軽症	その他
県計	61,509	180	1,707	1,789	17,412	40,421	634	4,835	29,900	26,135	5
下関市	14,092	30	331	354	3,928	9,449	4	539	7,023	6,526	
山口市	8,047	28	309	289	2,620	4,801	77	302	4,454	3,214	
萩市	2,791	11	69	49	669	1,993	59	576	1,198	958	
防府市	4,166	16	130	133	1,292	2,595	87	268	2,003	1,808	
下松市	2,282	1	59	64	640	1,518	30	531	534	1,187	
長門市	1,779	2	41	47	366	1,323	20	504	656	599	
美祿市	1,265	1	31	25	341	867	3	145	733	383	1
周南市	5,496	17	148	173	1,653	3,505	57	241	2,068	3,130	
柳井地区広域 消防組合	3,301	3	79	82	742	2,395	74	312	1,609	1,306	
光地区 消防組合	3,634	19	131	100	963	2,421	80	186	1,407	1,961	
岩国地区 消防組合	6,777	19	212	210	1,857	4,479	61	492	4,018	2,204	2
宇部・山陽 小野田消防局	7,879	33	167	263	2,341	5,075	82	739	4,197	2,859	2

(注) 死亡 … 初診時において死亡が確認されたもの  
 重症 … 3週間以上の入院加療を要するもの  
 中等症 … 入院を必要とするが重症に至らないもの  
 軽症 … 入院を必要としないもの  
 その他 … 医師の診断がないもの及び「その他の場所」へ搬送したものの

第6-9表 発生場所別搬送人員

平成28年中

	発生場所別搬送人員					
	計	住 宅	公衆出入場所	仕 事 場	道 路	そ の 他
県 計	61,509	34,338	18,067	1,437	6,731	936
下 関 市	14,092	7,874	4,267	352	1,428	171
山 口 市	8,047	4,199	2,701	218	833	96
萩 市	2,791	1,502	922	47	244	76
防 府 市	4,166	2,284	1,145	112	575	50
下 松 市	2,282	1,342	606	84	234	16
長 門 市	1,779	1,060	479	35	150	55
美 祢 市	1,265	671	409	26	131	28
周 南 市	5,496	3,085	1,451	154	738	68
柳井地区広域 消防組合	3,301	1,947	851	60	348	95
光 地 区 合 消 防 組 合	3,634	2,161	946	62	400	65
岩 国 地 区 合 消 防 組 合	6,777	3,752	1,969	145	803	108
宇部・山陽 小野田消防局	7,879	4,461	2,321	142	847	108

(注) 「発生場所」とは、事故等の発生した場所又は傷病者のいた場所をいう  
 住 宅 … 一般住宅及び高層住宅等で、住居としている場所をいう  
 公衆出入場所 … 店舗、学校、駅構内等の人の集まる場所をいう  
 仕 事 場 … 事務所、工場、事業所等の仕事をしている場所をいう  
 道 路 … 一般道路、高速道路、歩道等をいう  
 そ の 他 … 上記以外の場所(公園、空地、農地等)をいう(不明も含む)

第 6-10 表 急病に係る疾病分類別搬送人員

平成28年中

	疾 病 分 類 区 分										
	計	循環器系		消化器系	呼吸器系	精神系	感覚系	泌尿器系	新生物	その他	症状・兆候・ 診断名の不 明確状態
		脳疾患	心疾患 等								
県 計	37,048	3,396	3,233	3,170	3,036	1,033	1,762	1,067	706	7,141	12,504
下 関 市	8,469	954	1,086	958	1,120	361	882	407	289	1,396	1,016
山 口 市	4,740	405	348	476	238	72	165	104	40	539	2,353
萩 市	1,562	171	134	97	140	57	71	52	27	210	603
防 府 市	2,544	302	246	271	276	149	102	99	77	337	685
下 松 市	1,458	123	145	157	174	53	94	61	42	264	345
長 門 市	1,146	187	140	132	183	8	37	30	29	249	151
美 祢 市	707	45	31	38	30	9	21	9	6	54	464
周 南 市	3,426	192	176	153	111	12	12	54	38	2,678	
柳井地区広域 消防組合	1,966	119	96	71	97	65	92	24	34	250	1,118
光 地 区 消 防 組 合	2,254	207	228	161	154	55	110	51	27	316	945
岩 国 地 区 消 防 組 合	3,998	402	311	302	297	107	85	91	58	577	1,768
宇 部 ・ 山 陽 小 野 田 消 防 局	4,778	289	292	354	216	85	91	85	39	271	3,056

(注) 急病に係る疾病分類とは、急病患者について初診医の診断(救急業務実施基準第20条第2項の医師の所見)に基づく傷病名をWHO(世界保健機構)で定められる国際疾病分類(ICD10:平成6年10月12日総務庁告示57号)の大分類により区分したものである。

第6-11表 理由別不搬送件数

平成28年中

	計	不 搬 送 理 由							
		緊急性なし	傷病者なし	拒 否	酪 酐	死 亡	現場処置	誤報・いたずら	その他
県 計	7,787	972	642	2,723	181	1,078	1,258	312	621
下 関 市	1,395	92	120	692	47	241	5	23	175
山 口 市	817	152	101	258	43	127	4	22	110
萩 市	148	12	9	40	7	33	5	26	16
防 府 市	376	16	13	190	7	74	3	66	7
下 松 市	175	35	14	59	9	37	11	3	7
長 門 市	86	10	7	29	2	22		4	12
美 祢 市	94	12	19	18	2	24	7	1	11
周 南 市	904	277	141	312	22	98		18	36
柳井地区広域 消防組合	369	26	31	204	2	75		6	25
光 地 区 消 防 組 合	337	19	26	213	1	46		17	15
岩 国 地 区 消 防 組 合	897	39	76	618	16	101		18	29
宇 部 ・ 山 陽 小 野 田 消 防 局	2,189	282	85	90	23	200	1,223	108	178

第6-12表 医師の現場出動件数

平成28年中

	計	医 師 区 分	
		嘱 託 医	その他の医師
県 計	434	157	277
下 関 市	16		16
山 口 市	154	135	19
萩 市	5	1	4
防 府 市	5	4	1
下 松 市	10	2	8
長 門 市	26	2	24
美 祢 市	24	1	23
周 南 市			
柳井地区広域 消防組合	3	3	
光 地 区 消 防 組 合	10	1	9
岩 国 地 区 消 防 組 合	7		7
宇 部 ・ 山 陽 小 野 田 消 防 局	174	8	166

第6-13表 現場到着所要時間別出場件数

平成28年中

	現場到着所要時間区分					平均 現場 所要 時間 着	
	計	3分未満	3分以上 5分未満	5分以上 10分未満	10分以上 20分未満		20分以上
県計	68,699	777	5,444	39,290	21,310	1,878	8.9
下関市	15,348	103	452	7,164	7,144	485	10.2
山口市	8,781	85	1,037	5,456	2,048	155	8.0
萩市	2,922	91	364	1,402	858	207	9.5
防府市	4,494	30	471	3,182	800	11	7.3
下松市	2,443	8	184	1,785	431	35	7.9
長門市	1,857	67	242	840	594	114	9.4
美祢市	1,345	14	76	554	598	103	10.9
周南市	6,353	87	982	4,429	759	96	7.0
柳井地区広域 消防組合	3,637	54	321	1,811	1,330	121	9.2
光地区 消防組合	3,926	33	211	2,604	1,029	49	8.4
岩国地区 消防組合	7,599	141	707	4,651	1,751	349	8.7
宇部・山陽 小野田消防局	9,994	64	397	5,412	3,968	153	9.3

第6-14表 収容所要時間別搬送人員

平成28年中

	収容所要時間区分													所収 要容 時平 間均	
	計	10分未満		10分以上 20分未満		20分以上 30分未満		30分以上 60分未満		60分以上 120分未満		120分以上			
		うち 管外		うち 管外		うち 管外		うち 管外		うち 管外		うち 管外			
県計	61,509	7,023	18		2,425	35	16,814	667	37,097	4,434	5,040	1,817	115	70	38.1
下関市	14,092	150	2		267	1	3,205	6	9,887	59	717	78	14	6	38.0
山口市	8,047	958	2		305	5	2,254	53	4,788	693	684	198	14	9	38.0
萩市	2,791	469	2		291	2	860	16	1,207	179	421	267	10	5	39.0
防府市	4,166	68	1		372	1	2,042	1	1,716	54	34	11	1	1	29.2
下松市	2,282	826			73	16	920	284	1,218	474	68	50	3	2	33.0
長門市	1,779	147	1		49	2	423	21	1,094	34	207	85	5	5	40.5
美祿市	1,265	457			36		201		798	275	229	181	1	1	45.4
周南市	5,496	565	3		425	1	2,284	103	2,541	386	237	73	6	2	33.0
柳井地区広域 消防組合	3,301	453	2		78		688		1,909	134	600	302	24	17	44.6
光地区 消防組合	3,634	2,126			64	1	668	139	2,581	1,712	316	269	5	5	40.4
岩国地区 消防組合	6,777	654	3		336	5	1,840	26	3,778	344	793	263	27	16	39.7
宇部・山陽 小野田消防局	7,879	150	2		129	1	1,429	18	5,580	90	734	40	5	1	40.9

第6-15表 救急隊員の

	対応 象急 人処 員置	止 血	固 定	人 工 呼 吸	心 マ ッ サ ー	心 肺 蘇 生	酸 素 吸 入	気道確保				保 温	被 覆	在宅療法継続			
								うち経鼻エ アウエイ使 用	うち喉頭鏡 鉗子等によ り異物除去	うちラリ ング アルマス ク等使 用	うち気管 挿 管			A	B		
県 計	61,165	1,496	4,507	274	105	1,398	12,054	3,841	46	59	261	262	3,181	3,441	258	3	11
下 関 市	14,059	238	1,530	21		270	2,319	2,273	6	7	71	29	137	715	72		4
山 口 市	8,003	111	435	33	6	170	1,580	228	3	5	50	26	13	495	13		1
萩 市	2,789	134	419	9		78	899	160	6	3	21	6	286	153	9		2
防 府 市	4,084	48	253	42	4	94	768	119	1	16	21	63	32	291	30		
下 松 市	2,264	73	132	4		51	358	62	2		8	31	12	113	10		
長 門 市	1,768	36	51	11	4	38	375	62	1		3		21	42	14	1	1
美 祿 市	1,258	33	81	4		24	293	41			2	3	487	67	10		
周 南 市	5,455	150	269	20	8	125	979	188	7	1	3	63	1,209	308	2		
柳井地区広域 消防組合	3,298	76	209	83	71	94	765	130	8	6	4	7	39	209			
光地区消防組合	3,619	123	176	21	10	93	825	121	2	1	1	11	46	140	14		
岩国地区 消防組合	6,720	189	638	8		142	1,336	220	10	10	33	5	503	435	56	1	3
宇部・山陽 小野田消防局	7,848	285	314	18	2	219	1,557	237		10	44	18	396	473	28	1	

第6-16表 不搬送となった傷病者に救急隊員が

	対応 象急 人処 員置	止 血	固 定	人 工 呼 吸	心 マ ッ サ ー	心 肺 蘇 生	酸 素 吸 入	気道確保				保 温	被 覆	在宅療法継続			
								うち経鼻エ アウエイ使 用	うち喉頭鏡 鉗子等によ り異物除去	うちラリ ング アルマス ク等使 用	うち気管 挿 管			A	B		
県 計	1,270	56	8		1	9	10	9					11	146	1		
下 関 市	5																
山 口 市	4													3			
萩 市	5	1					1							1	1		
防 府 市	2		1											1			
下 松 市	11	2												4			
長 門 市																	
美 祿 市	7												3	1			
周 南 市																	
柳井地区広域 消防組合																	
光地区消防組合																	
岩国地区 消防組合																	
宇部・山陽 小野田消防局	1,236	53	7		1	9	9	9					8	136			

行った応急処置件数

平成28年中

C	血圧保持によるパ	シヨックによるパ	除細動	(静脈路確保)	薬剤投与	応急の処置の	血圧測定	音る聴心の聴呼に取吸よ	聴診器の聴呼に取吸よ	和度中の酸素測定飽	心電図	β刺激薬投与	静脈路確保		血糖測定	エピベン投与	ブドウ糖投与	
													うちCPA前	うちCPA後				
248			131	755	429	34,687	58,136	10,283	59,557	23,821	2	159	551	382	8	77	県計	
69			22	167	70	13,270	13,467	1,228	13,746	6,064		30	136	57		16	下関市	
12			17	97	70	91	7,569	2,260	7,834	3,107		22	66	45		9	山口市	
8			8	39	19	2,251	2,659	1,142	2,663	1,496		6	23	22	1	3	萩市	
30			7	67	61	1,895	3,728	907	3,967	1,425		3	57	12	1	3	防府市	
10			7	27	20	6	2,225	91	2,228	725		7	20	27		3	下松市	
13			2	27	4	1,559	1,673	509	1,709	885		9	14	21	1	7	長門市	
10			2	11	5	163	1,216	230	1,226	478	1	5	6	16		1	美祢市	
2			11	103	66	3,877	5,192	497	5,301	2,115		28	73	44	3	10	周南市	
			11	16	6	1,468	3,165	866	3,200	1,247		3	6	22		3	柳井地区広域消防組合	
14			9	32	11	3,384	3,394	938	3,501	1,738		7	25	31		5	光地区消防組合	
52			10	34	15	34	6,447	275	6,502	1,745		9	25	23	1	4	岩国地区消防組合	
28			25	135	82	6,689	7,401	1,340	7,680	2,796	1	30	100	62	1	13	宇部・山陽小野田消防局	

行った現場応急処置件数

C	血圧保持によるパ	シヨックによるパ	除細動	(静脈路確保)	薬剤投与	応急の処置の	血圧測定	音る聴心の聴呼に取吸よ	聴診器の聴呼に取吸よ	和度中の酸素測定飽	心電図	β刺激薬投与	静脈路確保		血糖測定	エピベン投与	ブドウ糖投与	
													うちCPA前	うちCPA後				
1						820	1,090	70	1,144	124					2			県計
						3	5		3	1								下関市
							1		1	1								山口市
1						2	5	2	5	2								萩市
																		防府市
						2	7		7	1								下松市
																		長門市
							5	1	5	2								美祢市
																		周南市
																		柳井地区広域消防組合
																		光地区消防組合
																		岩国地区消防組合
						813	1,067	67	1,123	117					2			宇部・山陽小野田消防局

在宅療法継続のうち(いずれも内数)

- A…在宅中心静脈栄養管理・在宅化学療法等により点滴が施されている傷病者に対する応急処置件数
- B…気管切開孔又は気管瘻・人工肛門等の外瘻が施されている傷病者に対する応急処置件数
- C…上記A・B以外の在宅療法継続中の傷病者に対する応急処置件数

第6-17表 転送回数別搬送人員・転送理由別件数

平成28年中

	転送回数別搬送人員							転送理由別							
	計	0回	1回	2回	3回	4回	5回以上	計	ベッド満床	専門外	医師不在	手術中	処置困難	理由不明	その他
県計	61,509	61,172	334	2	1			341	4	32		3	204		98
下関市	14,092	14,067	25					25					21		4
山口市	8,047	8,026	21					21				1	13		7
萩市	2,791	2,783	7	1				9		2			3		4
防府市	4,166	4,147	19					19		3		1	14		1
下松市	2,282	2,276	6					6					4		2
長門市	1,779	1,778	1					1					1		
美祿市	1,265	1,255	10					10		1			2		7
周南市	5,496	5,411	84		1			87		5			52		30
柳井地区広域消防組合	3,301	3,235	65	1				67	1	12			24		30
光地区消防組合	3,634	3,617	17					17		6		1	7		3
岩国地区消防組合	6,777	6,718	59					59	3	1			53		2
宇部・山陽小野田消防局	7,879	7,859	20					20		2			10		8

第6-18表 転送者に係る収容所要時間別搬送人員調

平成28年中

	収容所要時間区分													
	計	10分未満		10分以上 20分未満		20分以上 30分未満		30分以上 60分未満		60分以上 120分未満		120分以上		
		うち 管外	うち 管内	うち 管内	うち 管外	うち 管内	うち 管外	うち 管内	うち 管内	うち 管外	うち 管内	うち 管内	うち 管外	
県計	337	78			1		4	1	98	6	203	55	31	16
下関市	25	1							9		14		2	1
山口市	21	7			1				9	1	10	5	1	1
萩市	8	1							2		5	1	1	
防府市	19								12		7			
下松市	6	4							3	1	2	2	1	1
長門市	1										1			
美祿市	10	8							1		8	7	1	1
周南市	85	9					1		40	1	42	7	2	1
柳井地区広域 消防組合	66	19							4		52	14	10	5
光地区 消防組合	17	16							3	3	13	12	1	1
岩国地区 消防組合	59	12					3	1	11		36	7	9	4
宇部・山陽 小野田消防局	20	1							4		13		3	1

第6-19表 住民に対する応急手当普及啓発

	応急手当指導員数(平成29.4.1現在)						応急手当普及員数(平成29.4.1現在)						実施要綱			
	計	消防職員	消防職員 の退職者	消防 団員	医師等 の医療者 等	その他	計	消防職員	消防職員 の退職者	消防 団員	医師等 の医療者 等	その他	合計		普通救命講習Ⅰ	
													受講人数	回数	受講人数	回数
県計	2,279	2,068	58	28	105	20	198			80	6	112	16,748	831	14,346	665
下関市	429	405			16	8	23					23	2,506	137	2,181	106
山口市	260	232		28			8		8				4,364	179	3,911	158
萩市	57	57											198	22	127	9
防府市	158	158					6				6		1,018	48	806	39
下松市	64	62	2				59			15		44	304	18	280	16
長門市	76	64	12										1,183	51	683	18
美祿市	58	43	1		14								312	21	217	14
周南市	249	194	43			12	10			5		5	1,531	77	1,477	74
柳井地区広域 消防組合	236	203			33								613	46	472	31
光地区 消防組合	143	143											404	28	326	22
岩国地区 消防組合	300	258			42								1,499	56	1,499	56
宇部・山陽 小野田消防局	249	249					92			52		40	2,816	148	2,367	122

## 活動の実施状況

に基づく普及講習 (平成28年中)				その他の講習 (平成28年中)						普及啓発用資機材の 保有状況(平成29.4.1現在)				
普通救命講習Ⅱ		普通救命講習Ⅲ		上級救命講習		その他		救命入門コース		蘇生訓練用人形数		外傷模型 セット	AEDトレー ナー	気管挿管 訓練人形
受講人数	回数	受講人数	回数	受講人数	回数	受講人数	回数	受講人数	回数	成人用	乳幼児用			
1,576	103	614	32	212	31	24,508	765	6,022	226	291	170	9	231	55
187	12	82	7	56	12	5,061	181	986	34	40	34	1	25	4
28	5	398	14	27	2	808	19	1,934	76	29	12	2	29	13
58	9	5	1	8	3	2,334	60			16	7		11	4
212	9					2,096	53	482	8	20	18	1	21	5
18	1			6	1	1,183	39	5	1	11	5		8	2
485	32			15	1	60	1	842	42	14	4		13	1
92	5			3	2	1,708	61	255	8	27	9	1	14	5
		45	2	9	1	2,176	70	831	29	38	7	1	22	4
96	9	41	5	4	1	1,269	39			20	13		15	3
26	2	43	3	9	1	2,319	82	183	4	29	29	1	17	5
						404	19			13	5		17	3
374	19			75	7	5,090	141	504	24	34	27	2	39	6

第 6-20 表 救 急

	医療情報収集方法の区分									医療情報収集内容の区分				医 療				
	セ 救 急 ン 医 療 情 報	収 救 急 集 医 療 情 報	救 急 指 令 装 置	加 入 電 話	の 医 師 機 関 か 絡 ら	の 医 師 回 会 か 覧 ら	市 町 広 報 誌	そ の 他	全 医 療 情 報 の 収 集 を	医 療 機 関 名	医 師 の 在 否	手 術 の 可 否	病 室 の 空 床 状 況	市町消防機関				
														電 一 般 加 話 入	1 1 9 番	テ レ ホ ン サ ー ビ ス よ 録 る 音 の に	よ 応 る 待 も の に	そ の 他
県 計	7	5	2	11	9	12	6	2		12	12	7	8	12	9	4	2	2
下 関 市	○			○		○	○			○	○	○	○	○	○			
山 口 市	○	○		○	○	○	○			○	○	○	○	○	○	○		
萩 市	○			○	○	○				○	○	○	○	○		○		○
防 府 市						○		○		○	○			○	○	○		
下 松 市	○		○	○	○	○	○			○	○	○	○	○	○			
長 門 市	○			○	○	○				○	○	○	○	○	○		○	
美 祢 市	○			○	○	○	○			○	○		○	○				
周 南 市		○		○		○				○	○			○		○	○	
柳井地区広域 消防組合		○		○	○	○				○	○			○	○			
光 地 区 消 防 組 合		○		○	○	○	○	○		○	○			○	○			
岩 国 地 区 消 防 組 合	○			○	○	○	○			○	○	○	○	○	○			○
宇 部 ・ 山 陽 小 野 田 消 防 局		○	○	○	○	○				○	○	○	○	○	○			

# 情報等の現況

平成29年4月1日現在

情報提供の区分				医療情報提供件数 (26年中)		医療情報提供内容の区分						県計			
市町長部局			その他(参考)			医療情報	その他の情報	医療情報					その他		
電一般加入話入	1	テレホンサービス よ録る音の よ応る待の に	その他	電一般加入話入	テレホンサービス よ録る音の よ応る待の に			その他	医療機関名	医師の在否	手術の可否			空病床室況の	患者等案搬内送
1		2	1				17,733	4,422	12	10	3	3	3	8	県計
		○					1,822	2,067	○						下関市
		○					3,190	150	○	○	○	○	○	○	山口市
			○				5,100	1,020	○					○	萩市
○							452		○	○			○	○	防府市
							1,451	225	○	○				○	下松市
							101	50	○	○				○	長門市
									○	○					美祢市
							600	462	○	○					周南市
							175		○	○					柳井地区広域 消防組合
							235	448	○	○				○	光地区 消防組合
							750		○	○	○	○		○	岩国地区 消防組合
							3,857		○	○	○	○	○	○	宇部・山陽 小野田消防局

第6-21表 高速自動車国道に

平成29年4月1日現在

道路名	関門橋		中国自動車道										
供用開始時期	S48.11.14 (6車線)		S48.11.14 (4車線)	S49.7.31 (4車線)				S50.4.1 (4車線)	S55.10.17 (4車線)		S58.3.24 (4車線)		
インターチェンジ(IC)名	門司	門司港	下関	小月	美祢西	美祢	美祢東JCT	小郡	山口	徳地	鹿野	六日市	吉和
救急病院数	—	—	4	1	1	1	—	2	1		1	—	—
IC区間距離		←5.1km→	←4.3km→	←15.5km→	←12.9km→	←13.5km→	←7.7km→	←10.4km→	←12.7km→	←20.0km→	←16.8km→	←27.0km→	←27.0km→
救急業務実施市町村名及び実施区間	上り区間	(北九州市)		下関市		美祢市		山口市		周南市	(益田広域消防本部)		
	下り区間	下関市			美祢市			山口市		周南市	(益田広域消防本部)	(廿日市市)	

道路名	中国自動車道	山陽自動車道宇部下関線				
供用開始時期	S49.7.31 (4車線)	H13.3.11 (2車線)				
インターチェンジ(IC)名	小月	下関JCT	埴生	小野田	宇部	宇部JCT
救急病院数	—	—	7			—
IC区間距離		←5.6km→	←5.4km→	←9.5km→	←10.1km→	←3.1km→
救急業務実施市町村名及び実施区間	上り区間	下関市		宇部・山陽小野田消防局		
	下り区間	美祢市	宇部・山陽小野田消防局			

道路名	中国自動車道	山陽自動車道										広島岩国道路
供用開始時期	S50.4.1 (4車線)	S62.12.4 (4車線)			S61.3.27 (4車線)	H2.3.30 (4車線)	H2.12.20 (4車線)		H4.6.25 (4車線)			
インターチェンジ(IC)名	小郡	山口JCT	山口南	防府西	防府東	徳山西	徳山東	熊毛	玖珂	岩国	大竹	
救急病院数		—		7	7	1	6			3	—	
IC区間距離		←5.3km→	←6.1km→	←8.7km→	←3.2km→	←12.6km→	←18.0km→	←18.0km→	←12.2km→	←14.0km→	←9.2km→	
救急業務実施市町村名及び実施区間	上り区間	山口市			防府市	周南市		光地区消防組合	岩国地区消防組合			
	下り区間	山口市		防府市	周南市		光地区消防組合	岩国地区消防組合		(大竹市)		

おける救急体制等調

平成28年中

高速道路名	担当消防本部名	区間	救急出場件数	搬送人員
関門橋	下関市	下り 下関～門司	9	7
	計		9	7
中国自動車道	下関市	上り 下関～美祢西	47	58
		下り 小月～下関		
	美祢市	上り 美祢西～小郡	40	32
		下り 美祢東～小月		
	山口市	上り 小郡～鹿野	25	14
		下り 徳地～美祢東		
	周南市	上り 鹿野～六日市	3	1
		下り 鹿野～徳地		
計		115	105	
山陽自動車道 宇部下関線	下関市	上り 下関JCT～埴生		
	宇部・山陽小野田 消防局	上り 埴生～宇部JCT	3	1
		下り 宇部JCT～下関JCT		
計		3	1	
山陽自動車道	山口市	上り 山口JCT～防府東	15	7
		下り 山口南～山口JCT		
	防府市	上り 防府東～徳山西	24	25
		下り 防府西～山口南		
	周南市	上り 徳山西～熊毛	40	39
		下り 徳山東～防府西		
	光地区消防組合	上り 熊毛～玖珂	12	15
		下り 熊毛～徳山東		
	岩国地区消防組合	上り 玖珂～大竹	15	12
		下り 岩国～熊毛		
計		106	98	
総計			233	211

第 6-22 表 救急救命業務の推移

応急手当の救命効果

	一般市民により心肺機能停止の時点が目撃された心原性の心肺機能停止症例															
	1か月後生存者数		1か月後社会復帰者数		うち一般市民による応急処置あり						うち一般市民による応急処置なし					
					応急手当実施率	1か月後生存者数		1か月後社会復帰者数		1か月後生存者数	1か月後社会復帰者数					
	1か月後生存率	1か月後社会復帰率	1か月後生存率	1か月後社会復帰率		1か月後生存率	1か月後社会復帰率	1か月後生存率	1か月後社会復帰率							
平成18年	194	22	11.3%	10	5.2%	75	38.7%	10	13.3%	4	5.3%	119	12	10.1%	6	5.0%
平成19年	221	20	9.0%	11	5.0%	92	41.6%	11	12.0%	7	7.6%	129	9	7.0%	4	3.1%
平成20年	247	20	8.1%	14	5.7%	111	44.9%	11	9.9%	8	7.2%	136	9	6.6%	6	4.4%
平成21年	222	23	10.4%	19	8.6%	97	43.7%	16	16.5%	13	13.4%	125	7	5.6%	6	4.8%
平成22年	231	22	9.5%	14	6.1%	106	45.9%	10	9.4%	9	8.5%	122	7	5.7%	2	1.6%
平成23年	228	27	11.8%	14	6.1%	116	50.9%	20	17.2%	11	9.5%	112	7	6.3%	3	2.7%
平成24年	235	15	6.4%	8	3.4%	116	49.4%	7	6.0%	5	4.3%	119	8	6.7%	3	2.5%
平成25年	240	24	10.0%	15	6.3%	126	52.5%	16	12.7%	11	8.7%	114	8	7.0%	4	3.5%
平成26年	214	28	13.1%	13	6.1%	116	54.2%	16	13.8%	10	8.6%	98	12	12.2%	3	3.1%
平成27年	231	19	8.2%	11	4.8%	119	51.5%	14	11.8%	8	6.7%	112	5	4.5%	3	2.7%
平成28年	280	32	11.4%	21	7.5%	161	57.5%	21	13.0%	17	10.6%	119	11	9.2%	4	3.4%